## BUNGALOW POUR PROFESSIONNELS

### CONTAINER DE STOCKAGE

Mignon, doux, moelleux, rigolo ne sont pas les qualificatifs qui définissent le container de stockage ... pourquoi? Parce que c'est un container ! Celui-ci a été conçu pour faire le travail d'un container par sa grande solidité et sa sécurité.



«BAOOM ! »c'est le bruit que fera le container lorsqu'il sera déposé sur votre terrain.

### SOLIDITÉ CONFORT





#### **OPTIONS DISPONIBLES**









- Sol anti-dérapant
- Sécurité renforcée





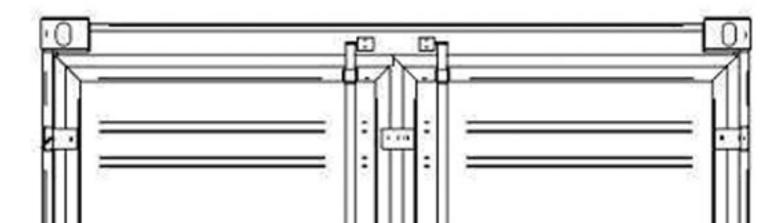
**CONTAINER DE STOCKAGE** MODÈLE 8 PIEDS **OPTION COULEUR** 

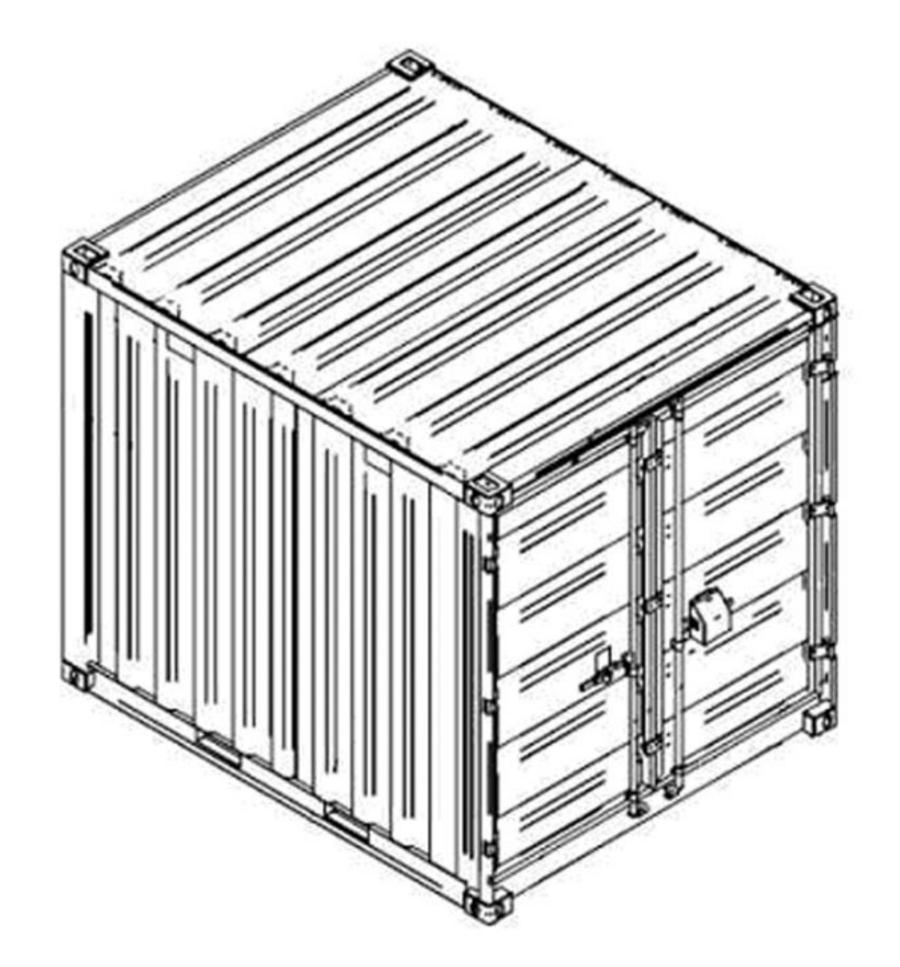
**CONTAINER DE STOCKAGE** MODÈLE 20 PIEDS SANS OPTION

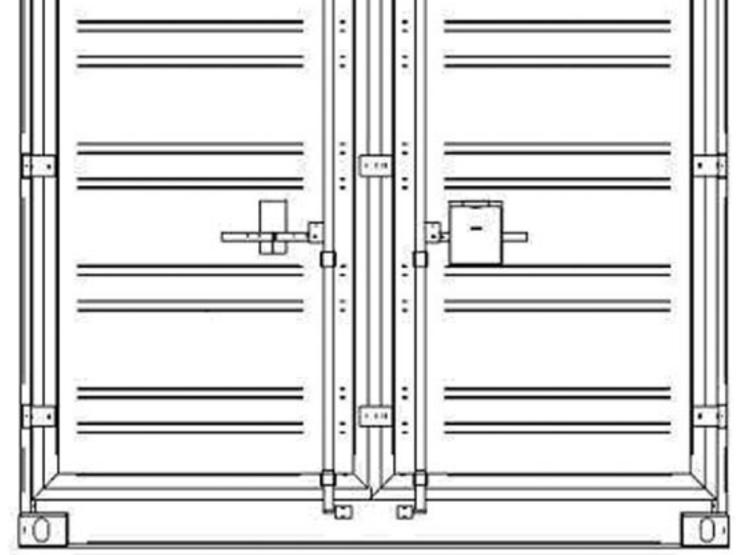
BUNGALOW-PRO | LAVIT, 12260 SAUJAC Tél. / Fax : 05 65 65 86 66 contact@bungalow-pro.fr www.bungalow-pro.fr

# BUNGALOW POUR PROFESSIONNELS

## CONTAINER **DE STOCKAGE** FICHE TECHNIQUE







Volet de protection cadenas

	DIMENSIONS EXTÉRIEURES	DIMENSIONS INTÉRIEURES	DIMENSIONS PORTE	POIDS (KG)	VOLUME	CAPACITÉ PORTEUSE	SUPERPOSABLE À VIDE
GABARIT	L x I x H (EN M)	L x I x H (EN M)	L x I x H (EN M)	SOL ACIER/BOIS	EN M <sup>3</sup>	EN KG	NB
6 PIEDS	1,80 X 1,75 X 1,90	1,60 X 1,62 X 1,67	1,576 X 1,542	480/425	4,5	2500	4
8 PIEDS	2,438 X 2,20 X 2,25	2,238 X 2,07 X 2,02	1,82 X 1,89	720/625	8,5	5300	4

SÉCURITÉ

15 PIEDS4,50X2,20X .254,30X2,07X2,021,82X1,891160/980189000320 PIEDS6,058X2,438X .25715,858X2,308X2,3612,262X2,2331580/13103111000320 PIEDS OPEN SIDE6,058X2,438X .25715,858X2,308X2,3612,262X2,2331580/131031110003OSSATUREPORTES EMPLACEMENT N BATTANTSSur la JargeurDESCRIPTION ÉPAISEUR DÉPLACEMENT / LEVAGEProfil d'acier entièrement soudé émaiseur DÉPLACEMENT / LEVAGE	10 PIE	DS	2,991 X 2,20 X 2	2,25	2,791 X 2,07 X 2,02	1,82 X 1,89	930/800	12	7200	4
20 PIEDS OPEN SIDE6,058 × 2,438 × 2,5915,858 × 2,308 × 2,3612,262 × 2,2331580 / 131031110003PORTESEMPLACEMENTSur la largeurDESCRIPTION ÉPAISSEURProfil d'acier entièrement soudé ÉPAISSEURAnm	15 PIE	DS	4,50 X 2,20 X 2	,25	4,30 X 2,07 X 2,02	1,82 X 1,89	1160/980	18	9000	3
OPEN SIDE OSSATURE   PORTES DESCRIPTION   EMPLACEMENT Sur la largeur   BATTANTS 2	20 PIEE	DS	6,058 X 2,438 X 2	2,591	5,858 X 2,308 X 2,361	2,262 X 2,233	1580/1310	31	11000	3
PORTES DESCRIPTION Profil d'acier entièrement soudé   EMPLACEMENT Sur la largeur ÉPAISSEUR 4 mm   BATTANTS 2			6,058 X 2,438 X 2	2,591	5,858 X 2,308 X 2,361	2,262 X 2,233	1580/1310	31	11000	3
EMPLACEMENT Sur la largeur ÉPAISSEUR 4 mm	PORTI	ES								
RATTANTS 2	EMPLACEMENT		Sur la largeur							
$I = P \Delta (E = M = N = M = M = M = M = M = M = M = M$	BATTANTS		2							
ÉTANCHÉITÉ Joints en caoutchouc	ÉTANCHÉITÉ		Joints en caoutchouc							

CHARRIOT ÉLEVATEUR

CDIIE

Prise pour fourches longues (écart.90cm)

A prices dans les angles pour crechet

			GRUE	4 prises dans les angles pour crochet de levage	
	PAROIS & PLAF	OND	OPTIONS		
	DESCRIPTION	Acier profilé	COULEUR	Nuancier RAL	
	ÉPAISSEUR	1,5 mm	SOL	Sol en tôle anti-dérapant (ép. 3+1 mm)	
	SOL		PORTE	Ajout porte de service, porte 2 battants, porte 4 battants	
MATIÈRE ÉPAISSEUR	Bois massif traité anti-humidité 25 mm	DISPOSITIFS DE SÉCURITÉ	Serrure cylindrique (2 parties), tige filetée (seulement partie bureau)		

BUNGALOW-PRO | LAVIT, 12260 SAUJAC Tél. / Fax : 05 65 65 86 66 contact@bungalow-pro.fr www.bungalow-pro.fr